

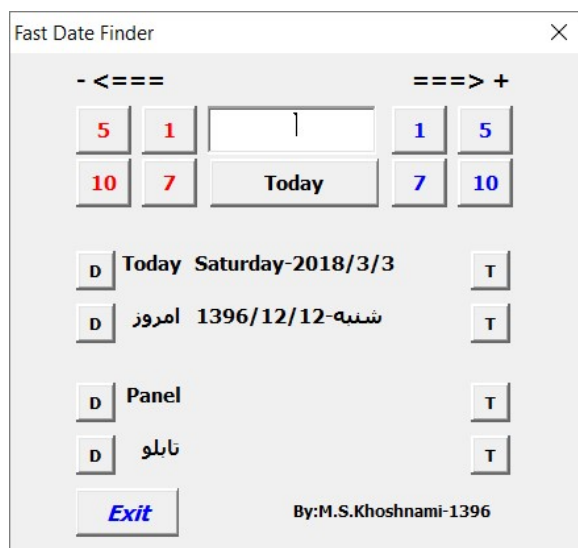
در بسیاری از موارد بدنبال آن هستیم که بدانیم برای مثال 237 روز دیگر چه تاریخی است، چه روزی از هفته است، معادل تاریخ میلادی و یا هجری شمسی آن چیست، آیا روز تعطیل است یا خیر؟ و سوالاتی از این قبیل که در پروژه ها و یا فعالیت هایی که مبتنی بر زمان می باشند به کرات مطرح میگردد. همچنین ممکن است که همین دست سوالات در خصوص تاریخ های گذشته نیز مطرح گردد که بعنوان مثال 38 روز پیش چه تاریخی بود، چه روزی از هفته بود، معادل تاریخ میلادی و یا هجری شمسی آن چه بود و

افزودنی **Fast Date Finder** به منظور پاسخ دهی سریع به این موضوع طراحی گردیده است.

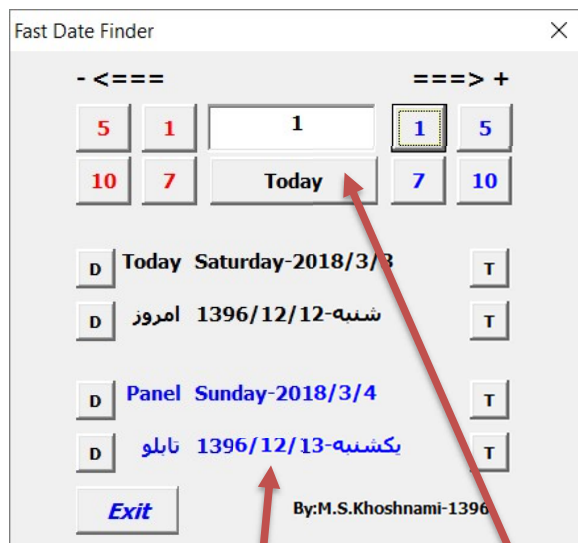
چنانچه با روش نصب یک افزودنی آشنا نیستید، میتوانید از دستورالعمل مربوطه که از طریق آدرس زیر قابل دستیابی است استفاده نمائید:

<http://pdf.landofexcel.com/HowAddIns.pdf>

پس از نصب، در صورتی که این افزودنی را مورد استفاده قرار دهید با تصویری مطابق شکل زیر روبرو خواهید شد:

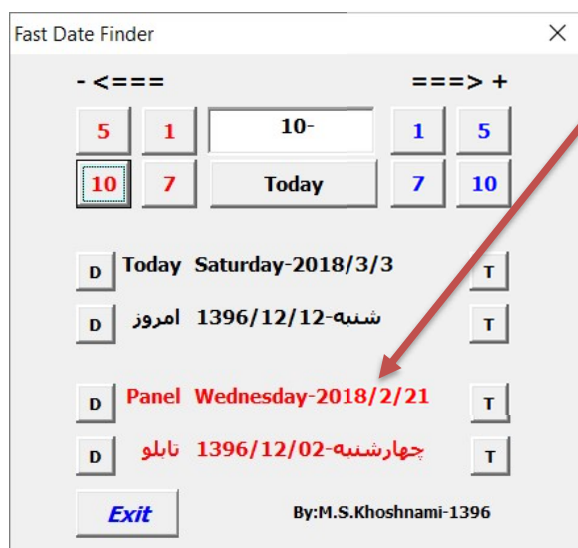


در این منو بصورت پیش فرض تاریخ های جاری هجری شمسی و میلادی به همراه ایام هفته نمایش داده میشود. در قسمت سمت راست(==>+) دکمه هایی تعبیه گردیده است که میتوانید با استفاده از آنها تاریخ جاری را به جلو هدایت کنید. برای مثال اگر بر روی دکمه عدد 1 (آبی رنگ) کلیک کنید، تاریخ جاری به اندازه 1 روز به جلو رفته و معادل آن تاریخ(هم میلادی و هم هجری شمسی) بترتیب با عناوین Panel و تابلو نمایش داده خواهند شد.



به همین ترتیب کلیک کردن بر روی هر یک از دکمه های 5، 7 و 10 تاریخ جاری را متناسباً افزایش داده و میزان افزایش را در Text Box افزودنی نمایش خواهد داد. (محدودیتی در خصوص استفاده مکرر و یا ترکیبی از این دکمه ها وجود نخواهد داشت). چون با استفاده از کلیدهای آبی رنگ سمت راست (==>+) تاریخ جاری را تغییر داده اید، رنگ اعداد مندرج در Panel و تابلو به رنگ آبی و به نشانه یک تاریخ مربوط به آینده نمایش داده خواهند شد.

همین کار را میتوانیم با استفاده از کلیدهای سمت چپ (==<) که به رنگ قرمز می باشند انجام داده و یک تاریخ مربوط به گذشته را شناسائی کنیم. با این تفاوت که در چنین حالتی رنگ اعداد مندرج در Panel و تابلو به رنگ قرمز و به نشانه یک تاریخ مربوط به گذشته نمایش داده خواهند شد.



با استفاده از دکمه های D و T که در کنار هر تاریخ قرار دارد میتوانید به ترتیب تاریخ مورد نظر خود را بدون ذکر روز هفته و یا با ذکر روز هفته معادل همان تاریخ به درون سلولی که قبل از اجرای افزودنی انتخاب کرده اید منتقل نمایید. برای مثال چنانچه هر یک از تاریخ های موجود در تصویر فوق را به سلول ها منتقل کنیم، نتیجه مشابه شکل زیر خواهد بود:

		D	T
Today	===>	2018/03/03	Saturday-2018/3/3
امروز	===>	1396/12/12	شنبه-1396/12/12
Panel	===>	2018/02/21	Wednesday-2018/2/21
تابلو	===>	1396/12/02	چهارشنبه-1396/12/02

خاطر نشان می سازد که همزمان با نصب این افزودنی بایستی توابع زبان فارسی را نیز بر روی سیستم خود نصب کنید.